

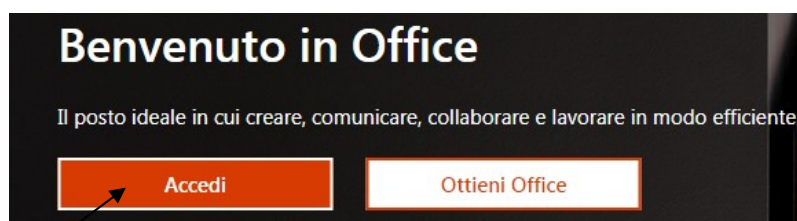
Istruzioni per effettuare il login

Come effettuare il login a Microsoft Teams.

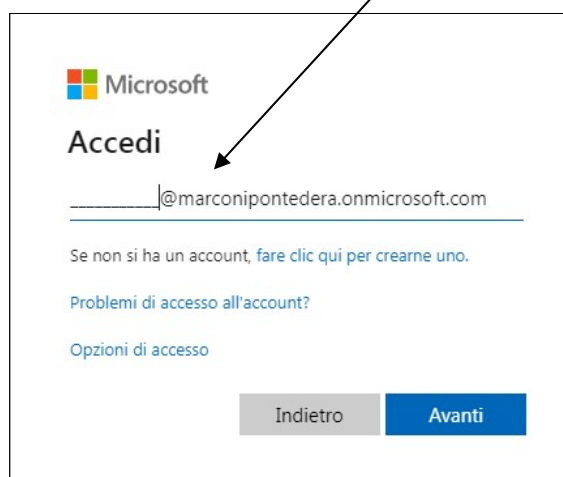
Per iniziare andiamo su google e cerchiamo "office 365 login"



Con le credenziali fornite dalla scuola si accede :



username : nome.cognome@marconipontedera.onmicrosoft.com



password: -----



al primo accesso sarà chiesto di cambiare la password

Primo step



alunno2@marconipontedera.onmicrosoft.com

Aggiorna password

È necessario aggiornare la password perché quest'è il primo accesso o perché la password è scaduta.

Password corrente

Nuova password

Conferma password

Accedi

Secondo step

Mantenere l'accesso all'account

Prima di reimpostare la password, è necessario fornire alcune informazioni per verificare la posta indesiderata, ma consentiranno di mantenere protetto l'account. Sarà necessario

! Telefono per l'autenticazione non è configurato. [Imposta ora](#)

! Indirizzo di posta elettronica per l'autenticazione non è configurato. [Imposta ora](#)

Fine

annulla

Terzo step

Mantenere l'accesso all'account

Verificare il numero di telefono per l'autenticazione qui di seguito.

Telefono per l'autenticazione

Italia (+39)

Invia messaggio di testo

Chiama utente

È stato inviato un messaggio di testo contenente un codice di verifica.

Indietro

Quarto step

Mantenere l'accesso all'account


Verificare l'indirizzo di posta elettronica per l'autenticazione qui di seguito. Non usare l'in

Indirizzo di posta elettronica per l'autenticazione

Invia messaggio di posta elettronica all'utente

Indietro

A questo punto avete a disposizione diverse app microsoft, noi utizzeremo TEAMS, di cui vi conviene scaricare l'app sul PC e/o smartphone



Una volta entrati in Teams troverete i team delle discipline dovete potete esercitare la vostra attività didattica